

# zoomマニュアル (ウェビナー版)

視聴者用

Zoom（ズーム）とは、パソコンやスマートフォンを使って、ミーティングやセミナーにオンライン参加できるソフトウェアです

## STEP1

### ◆Zoomアプリ（PC版）をダウンロードしてください。

※既にダウンロードがお済の方は〈STEP2〉へ

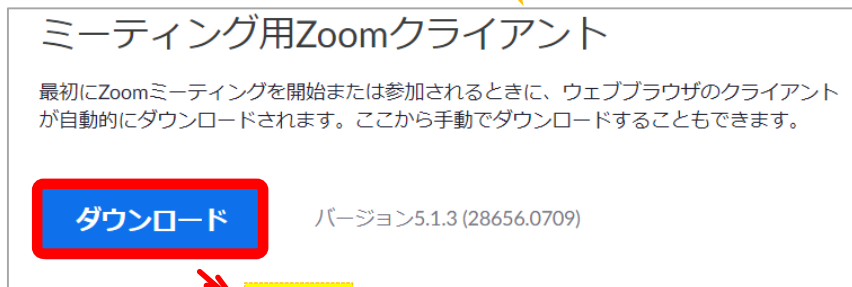
#### ●クライアントアプリのダウンロード

- ①インストーラーは公式ホームページ <https://zoom.us/> からダウンロード可能です。  
ホームページ下部の「ダウンロード」ミーティングクライアントをクリックします。



- ②ミーティング用Zoomクライアントをダウンロードします。

※必ず最新版をご利用ください



スマートフォン・タブレットをご利用の場合  
「App Store」又は「Google Play」にて  
「Zoom」を検索してダウンロードしてください。

#### サポートされるオペレーティングシステム

MacOS 10.7以降を搭載のMac OS X  
Windows 7/9/8.1/10  
SP1以降を搭載のWindows Vista  
SP3以降を搭載のWindows XP  
Ubuntu 12.04またはそれ以降  
Mint 17.1またはそれ以降

Red Hat Enterprise Linux 6.4またはそれ以降  
Oracle Linux 6.4またはそれ以降  
CentOS 6.4またはそれ以降  
Fedora 21またはそれ以降  
OpenSUSE 13.2またはそれ以降  
ArchLinux(64ビットのみ)

## STEP2

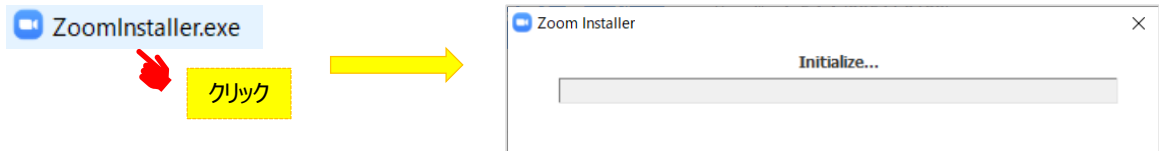
### ◆Zoomアプリ（PC版）をインストールしてください。

※既にインストールがお済の方は〈STEP3〉へ

#### ●クライアントアプリのインストール

#### ①ダウンロードしたインストーラーを起動すると、インストールが始まります。

インストール自体に時間はかかりません。



#### ②サインインを選択



#### ③無料サインアップからメールアドレス登録



#### ④入力したアドレスにメールが届きますので、アクティブなアカウントをクリックしてください。



#### ⑤ログイン情報を入力設定 ※友達を招待しますかと尋ねられるがスキップで可

## STEP3

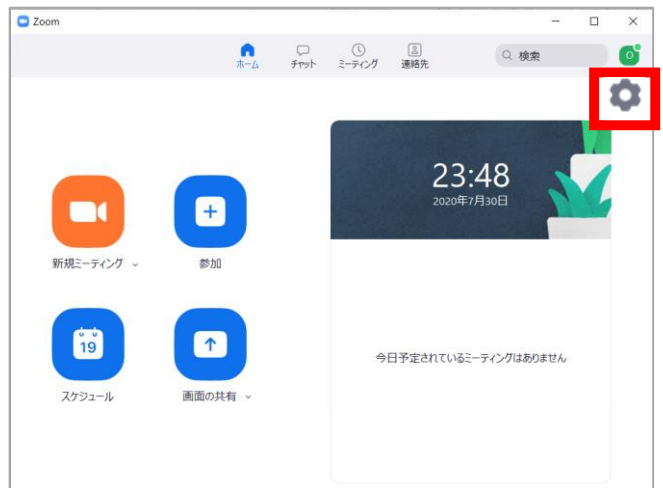
### ◆視聴前のご準備

入室前にZoomにサインインし、オーディオのチェックをしてください。

#### ①Zoomアプリにサインインしてください



#### ②設定（歯車のアイコン）をクリックしてください



#### ③オーディオの設定をしてください



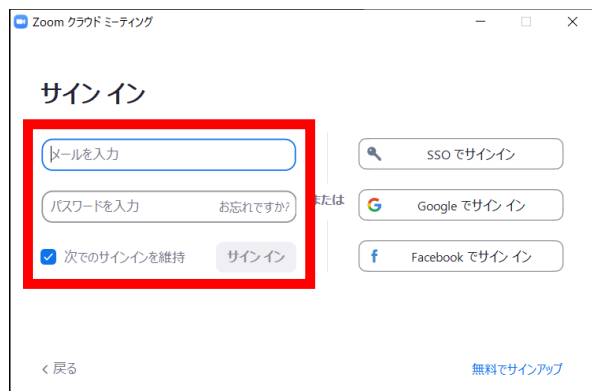
**チェックポイント：スピーカーのテストで音声が聞こえるか確認してください**

## STEP4

### ◆セッション視聴(入室) 方法

本会ホームページ (<http://jcskyusb.umin.jp/meeting-131/index.html>) に掲載されるWEB会場へログイン⇒日程表の該当セッションボタンをクリック

- ① 予めZoomアプリにサインインしてください。  
※サインインせず、②からでも入室可能ですが、  
その場合セッションごとに②③の手順が必要です



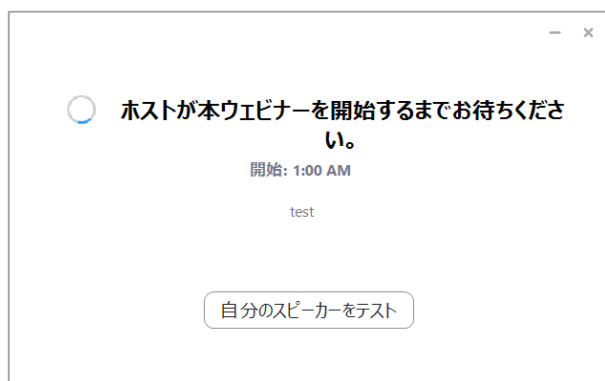
- ② 日程表からセッションを選択しクリック  
下記画面が表示されますので「Zoom Meetingを開く」をクリック



- ③ 電子メールアドレスと名前を入力して  
Webセミナーに参加してください。  
必ず参加登録の際登録したメールアドレス、  
氏名を入力してください。



- ④ セッションが準備中で入室不可の場合下記表示になりますので、セッション開始までそのままお待ちください。



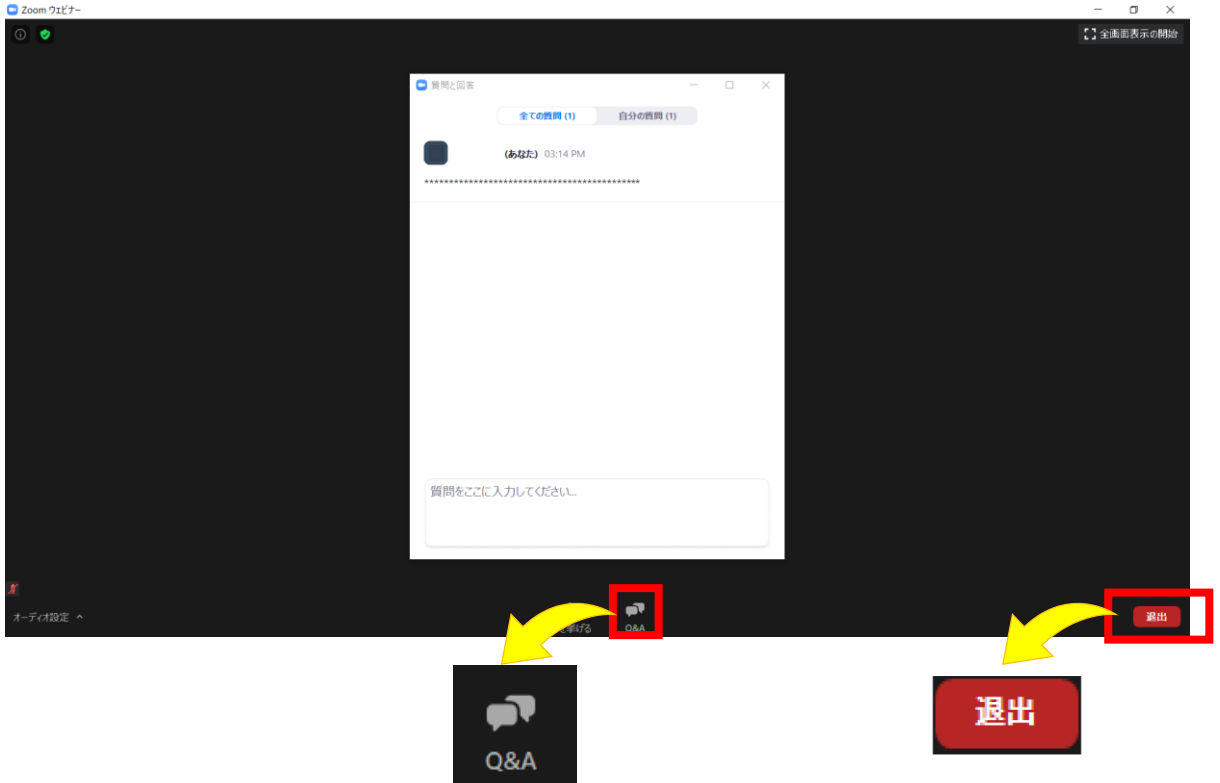
- ⑤ セッションに入室した場合は配信中の画面が表示されますのでそのまま視聴してください。



## STEP4

### ◆Zoomウェビナーでの視聴について

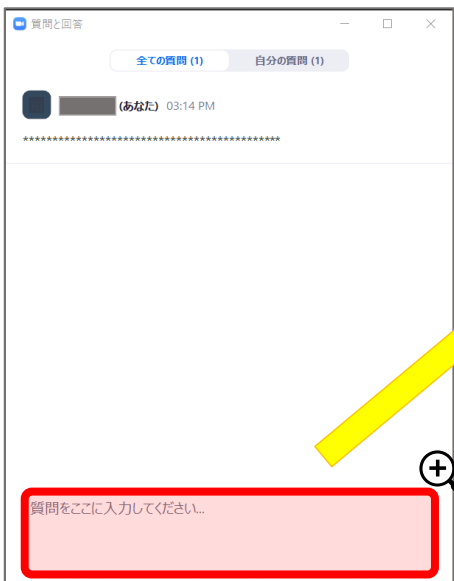
#### ①ウェビナーは視聴専用になります。（発言はできません）



質問はこちらをクリックして書き込んでください

セッション途中で視聴をやめる場合は「退出ボタン」を押してください。

質問は 質問 に記入して送信してください。



質問をここに入力してください...

☐ 匿名で送信

キャンセル

送信

※匿名機能は使用できません。

- ・質問者のご所属、お名前
- ・質問したい演者名
- ・質問内容

の順でご入力ください。

時間の関係上、全ての質問に回答できない  
場合がございますので、予めご了承ください。